

Абрау-2019 • Труды конференции



Н.А. Катаев, А.А. Смирнов, А.Д. Жуков

Динамический анализ зависимостей по данным в системе SAPFOR

Рекомендуемая форма библиографической ссылки

Катаев Н.А., Смирнов А.А., Жуков А.Д. Динамический анализ зависимостей по данным в системе SAPFOR // Научный сервис в сети Интернет: труды XXI Всероссийской научной конференции (23-28 сентября 2019 г., г. Новороссийск). — М.: ИПМ им. М.В.Келдыша, 2019. — С. 400-412. — URL: http://keldysh.ru/abrau/2019/theses/62.pdf doi:10.20948/abrau-2019-62

Размещена также презентация к докладу

Динамический анализ зависимостей по данным в системе SAPFOR

Н.А. Катаев¹, А.А. Смирнов¹, А.Д. Жуков²

¹ ИПМ им. М.В. Келдыша РАН ² МГУ им. М.В. Ломоносова

Аннотация. Возможностей статического анализа программ часто оказывается недостаточно для исследования реальных приложений. Сложные граф управления и структура обращений к памяти приводят к консервативной оценке наличия зависимостей по данным. Для принятия решений о возможности распараллеливания циклов программы в системе SAPFOR был реализован динамический анализ зависимостей по данным. Анализ опирается на инструментацию программ в представлении LLVM и может быть выполнен для программ на языках С и Fortran. Использование статического анализа сократить множество анализируемых обращений к памяти, игнорируя обращения к скалярным переменным, информация по которым уже доступна. Также допускается выборочный анализ функций и циклов программы. Эти возможности позволяют заметно снизить накладные расходы на время выполнения программы, сохранив при этом полноту анализа. Разработанный инструмент был протестирован на тестах производительности из пакета NAS Parallel Benchmarks для языков С и Fortran. В процессе динамического анализа кроме традиционных видов зависимостей (flow, anit, output) также определяются переменные, зависимость по которым может быть устранена за счет приватизации или конвейерного выполнения циклов. Совместно с возможностями DVM и OpenMP это существенно облегчает, в том числе и ручное распараллеливание, облегчая задание соответствующих директив компилятора.

Ключевые слова: анализ программ, динамический анализ, автоматизация распараллеливания, SAPFOR, DVM, LLVM

Dynamic data-dependence analysis in SAPFOR

N.A. Kataev¹, A.A. Smirnov¹, A.D. Zhukov²

¹ Keldysh Institute of Applied Mathematic RAS ² Lomonosov Moscow State University

Abstract. The possibilities of static program analysis are often insufficient to investigate real-world applications. Complicated control-flow graph and memory access patterns lead to a conservative assumption of loop-carried data dependencies.

To make decisions about the possibility to parallelize loops in a program, SAPFOR implemented a dynamic data dependence analysis. This analysis is based on the instrumentation of the LLVM representation of the analyzed programs and can be performed for applications in the C and Fortran languages. The use of static analysis allows to reduce the number of analyzed memory accesses and to ignore scalar variables, which can be explored in a static way. A selective analysis of program functions and loops is also allowed. These features allow us to significantly reduce the overhead of the program execution time, while maintaining the completeness of the analysis. The developed tool was tested on performance tests from the NAS Parallel Benchmarks package for C and Fortran languages. The implementation of dynamic analysis, in addition to traditional types of data dependencies (flow, anit, output), allows us to determine privitizable variables and a possibility of pipeline execution of loops. Together with the capabilities of DVM and OpenMP these greatly facilitates program parallelization and simplify insertion of the appropriate compiler directives.

Keywords: program analysis, dynamic analysis, semi-automatic parallelization, SAPFOR, DVM, LLVM

1. Введение

Целью разработки системы автоматизированного распараллеливания SAPFOR [1, 2] (System FOR Automated Parallelization) является снижение сложности разработки параллельных программ. Разностороннее развитие архитектурных и программных составляющих современных вычислительных систем приводит к необходимости совместного использования различных технологий параллельного программирования (MPI, SHMEM, OpenMP, CUDA, OpenACC, OpenCL). Система SAPFOR использует в качестве целевого языка программирования DVM-языки (Fortran-DVMH и C-DVMH) входящие в состав DVM-системы [3, 4]. Данные языки инкапсулируют специфичные для различных программных систем особенности, облегчая как ручную, так и автоматизированную разработку параллельных программ. Разработка системы SAPFOR связана с проведением исследований в трех основных направлениях: анализ программ, автоматическое распараллеливание "хорошо" написанных параллельных программ и приведение последовательных программ к потенциально параллельному виду. Каждое из этих направлений, как по отдельности, так и в целом призвано оказать помощь в разработке параллельных программ. Все три упомянутых направления исследований опираются на исследования свойств распараллеливаемой программы, таким образом, анализ программ является неотъемлемой составляющей любого процесса распараллеливания, не обязательно автоматического.

SAPFOR обеспечивает как статический, так и динамический анализ программ. По отдельности каждого вида анализа оказывается недостаточно. С одной стороны, статический анализ во многих случаях оказывается слишком консервативным, указывая на наличие реально отсутствующих зависимостей с целью сохранения корректности программы. Авторы работы [5], исследуя возможности автоматического распараллеливания в компиляторах Intel и PGI

на примере набора модельных приложений для научных расчетов OmpSRC [6], проблемы, минимум две основные препятствующие статическому анализу: использование указателей и сложный граф потока управления. В обоих случаях компиляторы вынуждены принимать консервативные решения о наличии зависимостей в программе. С другой стороны, динамический анализ, во-первых, анализирует программу для определенного набора входных данных, а, во-вторых, является ресурсоемким с точки зрения потребляемых времени и памяти.

Кроме факта наличия или отсутствия зависимости в программе, важно понимать возможные способы ее устранения. Например, обратные зависимости и зависимости по выходу могут быть устранены за счет приватизации данных создания локальной копии данных для каждого процесса/нити). Соответствующий статический анализ скалярных переменных, основанный на анализе потока данных, реализован в SAPFOR [7]. Но для приватизации массивов, необходимо определять множества элементов, используемых на каждой итерации цикла. Адресная арифметика, косвенная индексация, зависимость индексных выражений от параметров функций и переменных, вычисляемых в процессе выполнения программы, приводят к невозможности статического определения таких массивов. При этом устранение такого рода зависимостей является одним из ключевых преобразований, требуемых для распараллеливания тестов производительности из набора NAS Parallel Benchmarks [8, 9]. Другим источником параллелизма являются прямые зависимости по данным, расстояние которых ограничено константой. Циклы с такими зависимостями допускают конвейерное выполнение. Соответствующие директивы ACCROSS предусмотрены в DVM-системе, и их задание требует указания предварительно вычисленного расстояния зависимости. Чтобы справиться с указанными трудностями, в системе SAPFOR был реализован динамический анализ зависимостей по данным.

2. Существующие подходы к динамическому анализу

Основными недостатками динамического анализа являются зависимость от полноты входных данных и большие накладные расходы. Степень представительности входных данных существенно влияет на достоверность динамического анализа, использование плохо подобранных наборов данных может приводить к пропуску существующих зависимостей. В этом смысле динамический анализ возможен только под пристальным контролем пользователя, занимающегося распараллеливанием программы, и удобен для использования в системах автоматизации распараллеливания, таких как SAPFOR.

Для получения информации о программе в процессе динамического анализа широко применяются два следующих подхода: семплирование, то есть получение профиля выполнения программы, через заранее заданные промежутки времени, и использование инструментации (вставки в код

программы вызовов некоторой внешней библиотеки) для исследования поведения программы в заранее заданных точках. Семплирование значительно менее требовательно к потребляемым ресурсам, но страдает от вероятности потери информации, поэтому для анализа зависимостей по данным оно малоприменимо.

Для определения зависимостей по данным наиболее подходящим подходом является использование инструментации. В свою очередь, вставлять вызовы функций динамического анализа можно на уровне исходного кода, на уровне некоторого внутреннего представления или, выполняя бинарную инструментацию. Инструментация программ на уровне исходного кода требует отдельной реализации инструментов для каждого поддерживаемого языка программирования (в случае SAPFOR это языки Fortran и С). Приходится обрабатывать возможные синтаксические все поддерживаемых языков. Кроме того, с целью сокращения накладных расходов определенных случаях программа может быть предварительно модифицирована инструментирована И не полностью. Такого преобразования также удобнее выполнять над некоторым единым для разных IR). представлением программы (например, LLVM инструментация наиболее эффективна с точки зрения полноты покрытия исполняемой программы, так как допускает инструментацию даже в случае исходных отсутствия кодов, например, позволяя анализировать скомпилированные которых модули, ДЛЯ применение других инструментации невозможно. Недостатком является то, что возможность соотнесения полученной информации с исходным кодом анализируемой программы сильно зависит от полноты доступной отладочной информации.

В системе SAPFOR в качестве внутреннего представления для анализа программ (как статического, так и динамического) используется LLVM [10]. LLVM IR является универсальным для различных языков программирования, поддерживает возможность выполнения дополнительных анализов преобразований с целью выборочной инструментации программы, многие из которых уже реализованы в LLVM. Отладочная информация, доступная в LLVM IR может быть дополнительно расширена с целью более полного описания исходной программы. С этой целью в SAPFOR обеспечивается соответствие между определенными конструкциями исходной программы, представленными в виде синтаксического дерева (AST) и конструкциями LLVM IR (циклы, переменные, функции и их вызовы). LLVM IR одновременно существует в трех видах: структура классов языка С++11, бинарное и текстовое представление. Доступность понятного текстового представления существенно повышает удобство отладки проводимых преобразований и одним преимуществом перед использованием инструментации. Недостатком является то, что заранее скомпилированные участки программы не могут быть инструментированы и должны подвергаться консервативному анализу.

Одним из наиболее широко применяемых инструментов динамического анализа зависимостей по данным является Intel Advisor, входящий в состав Intell Parallel Studio [11]. Данный инструмент позволяет определять три типа зависимостей по данным: прямые (flow, RAW), обратные (anti, WAR), по выходу (output, WAW). Более детальной классификации, например, с целью выделения переменных, которые могут быть объявлены приватными, а также расстояний зависимостей не выполняется. Для определения анализа используется бинарная инструментация, поэтому с целью корректного соотнесения полученных результатов с исходным кодом рекомендуется отключение оптимизаций. Чтобы запустить анализ зависимостей по данным, нужно предварительно получить профиль выполнения программы: в нем можно будет выбрать циклы, которые должны быть проанализированы. Для выполняется семплирование, профиля поэтому обнаруженных циклов зависит от размера шаг, который используется для сбора минимального данных. ДЛЯ шага, не все шиклы лаже идентифицированы, например, для программы LU (класс S) при минимальном шаге будет обнаружена только треть циклов (порядка 60 циклов из 187 циклов программы). Это связано в первую очередь с тем, что данные класса S - это данные очень маленького размера, на которых выполняется доли секунды. При этом указанный набор данных достаточно полно описывает поведение программы в целом.

На Рис. 1 приведено замедление Intel Advisor для программы LU (класс S), а также количество циклов, доступных для анализа при минимальном шаге семплирования. Замедление указывается в виде отношения времен выполнения для программ, собранных с разными оптимизационными опциями (-О0 и -О3) с включенным и отключенным режимом анализа зависимостей по данным. Стоит отметить, что рекомендованные режимы анализа предполагают использование опции -О0, чтобы обеспечить анализ исходной программы без оптимизаций и обеспечить точное соответствие выдаваемой информации объектам исходного кода. В этом случае замедление составляет порядка 4160 раз при том, что будет проанализирована только треть всех циклов программы.

Тестирование выполнялось на Intel Xeon CPU E5-1660 v2, 3.70 GHz, с отключенным Turbo Boost. Для компиляции и анализа программ использовалась Intel Parallel Studio 2019 с опорой на системные библиотеки GCC 7.4.

Опции	-О0 (дин. анализ)	-ОЗ (дин. анализ)
-О0 (без анализа)	850 раз / 62 цикла	433 раз / 27 циклов
-ОЗ (без анализа)	4160 раз / 62 цикла	2384 раз / 27 цикл

Рис 1. Замедление Intel Advisor 2019 при анализе теста LU (класс S)

Идея реализованного в SAPFOR алгоритма динамического анализа похожа на алгоритм попарного сравнения (pairwise method) обращений к

памяти, описанный в работе [12]. Авторами были предложены улучшения данного алгоритма, позволяющие сократить накладные расходы, но нам не удалось получить доступ к разработанному ими инструменту. При его реализации авторы опираются на бинарную инструментацию, хотя и говорят о возможности использования LLVM. Кроме того, динамический анализ выполнялся не над всеми циклами программы, а только над наиболее ресурсоемкими. Поэтому оценить реальные издержки при анализе всей программы довольно сложно (общее количество циклов в программах не приводится). Авторы статьи выполняли анализ с целью дальнейшего распараллеливания для систем с обще памятью, и в этом случае выборочный анализ циклов оказывается оправданным. В SAPFOR необходимо принимать глобальные решения о распределении данных и вычислений, следовательно, нельзя исключать циклы из анализа, так как они могут обращаться к (в том числе косвенно, то есть средствами распределяемым данным статического анализа отследить данные ситуации может быть невозможно).

3. Алгоритм динамического анализа

В рамках системы SAPFOR требуется, чтобы динамический анализ обнаруживал для каждого цикла программы тип зависимости по данным и возможность ее устранения. Для определения возможности конвейерного выполнения цикла требуется знать расстояние зависимости (максимальное и минимальное). Также необходимо определять ситуации, когда зависимость может быть устранена за счет приватизации данных. Так как не требуется определять конкретные операторы, порождающие зависимости по данным, можно не хранить список всех обращений к памяти, а только сам факт обращения К данной ячейке памяти И некоторую дополнительную информацию, необходимую для выявления желаемых свойств. При этом, в момент обращения к ячейке памяти приходится выполнять элементарную обработку накопленных данных об этой ячейке. Такой подход позволяет снизить требования к памяти в случае, когда на каждой итерации цикла происходят множественные обращения по одному и тому же адресу. Время динамического анализа изменяется неочевидным образом, поскольку с одной стороны в момент обращения происходит небольшая обработка текущих данных, что немного замедляет выполнение, с другой стороны после выхода из цикла требуется обработать меньший объем накопленных данных, что ускоряет работу. Поэтому время работы сильно зависит от структуры анализируемой программы.

Для каждого вложенного цикла имеется своя собственная информация о памяти, с которой была зафиксирована работа в рамках этого цикла. В момент обращения к памяти, информация о ней обновляется только в самом вложенном цикле. После выхода из цикла накопленная информация используется для обновления данных в объемлющем цикле, а также запоминаются найденные зависимости для данного цикла в глобальном хранилище.

Динамический анализатор использует две основные структуры данных: глобальное хранилище результатов анализа и стек контекстов. В глобальном хранилище результатов анализа для каждого цикла программы содержится информация обо всех найденных зависимостях: тип зависимости (прямая, обратная, по выходу), расстояние зависимости (максимальное и минимальное), возможность приватизации переменной, вызвавшей зависимость. Контекстом называется множество адресов памяти В связке дополнительной информацией, необходимой для выявления интересующих свойств. При входе в очередной цикл или функцию анализируемой программы создается новый пустой контекст и добавляется в стек. В контексте хранится текущая итерация соответствующего цикла. В случае, когда контекст соответствует функции, то итерация не имеет значения и может быть любой. При переходе на следующую итерацию цикла вызывается функция библиотеки анализа, которая изменяет итерацию в соответствующем контексте. В момент обращения к памяти, в верхнем контексте стека находится или создается новый объект с информацией об обращениях по данному адресу, при этом используется текущая итерация, хранящаяся в контексте. Например, если по адресу происходит чтение, то в контексте находится объект, соответствующий указанному адресу, и в нем отмечается, что последнее чтение было произведено на такой-то итерации. Если при этом записано, что на другой итерации имелась запись, то фиксируется факт зависимости и вычисляется расстояние между итерациями. Для вычисления расстояния необходимо хранить не только номер итерации последнего чтения/записи, но и номер итерации первого чтения/записи.

При выходе из цикла или функции происходит удаление контекста из стека. Для каждого адреса из удаленного контекста, если было зафиксировано чтение/запись по этому адресу, фиксируются соответствующие операции в вершине стека. В глобальное хранилище добавляется информация об обнаруженных зависимостях для цикла, соответствующего удаленному контексту.

В момент завершения программы, информация из глобального хранилища выдается в заданном формате.

4. Детали реализации

Библиотека C++11,динамического анализа реализована на LLVM IR. Инструментация инструментация выполняется уровне на заключается во вставке вызовов функций библиотеки динамического анализа. инструментируемого объекта динамическому анализатору передается описывающая его мета информация. Данная информация может быть использована в динамическом анализаторе для определения объекта исходного соответствующего инструментированному Поддерживается инструментация для программ на языках Fortran и C/C++. LLVM IR не зависит от исходного языка, но отладочная информация, используемая для описания инструментируемых объектов, может несколько отличаться. Например, для описания COMMON-блоков языка Fortran используются структуры специального вида. Поэтому, для других языков может отсутствовать высокоуровневое описание инструментируемых данных.

Динамический анализ состоит из следующей последовательности шагов:

- 1. Получение LLVM IR для каждого файла, который должен быть проанализирован.
- 2. Компоновка полученных файлов, содержащих LLVM IR, с помощью инструмента llvm-link, входящего в состав LLVM.
- 3. Инструментация полученного единого файла (модуля LLVM IR).
- 4. Компиляция инструментированного файла, компоновка его с остальными частями анализируемого проекта, а также с библиотекой динамического анализа.

Результатом запуска полученного исполняемого файла будет либо текстовое описание всех найденных зависимостей по данным, либо описание зависимостей в формате JSON. Полученный JSON-файл может быть передан статическому анализатору системы SAPFOR, для уточнения результатов анализа.

Инструментация модуля LLVM IR включает в себя:

- вставку объявлений функций динамического анализатора;
- вставку вызовов данных функций в тела функций инструментируемого модуля;
- объявление глобального пула, содержащего мета информацию, описывающую инструментируемые объекты модуля;
- создание вспомогательных функций, отвечающих за инициализацию мета информации, регистрацию типов и глобальных данных;
- вставку вызовов функций инициализации в начало функции, являющейся точкой входа программы.

В процессе инструментации регистрируются вызовы функций, обращения к памяти на чтение и запись, начало, конец, а также начало каждой итерации циклов, связь между фактическими и формальными параметрами.

5. Применение динамического анализа

Разработанный инструмент был протестирован на тестах производительности из пакета NAS Parallel Benchmarks в версиях 3.3.1 для языков Fortran [8] и С [9]. Оценка накладных расходов на время выполнения приведена на Рис. 2 и Рис 3. Рост потребляемой памяти (в количестве раз) указан на Рис. 4 и Рис. 5.

Тестирование выполнялось на Intel Xeon CPU E5-1660 v2, 3.70 GHz, с отключенным Turbo Boost. Для получения LLVM IR и компиляции программ использовались компиляторы Clang и Flang версий 7.1.0 с опорой на библиотеки компилятора GCC 7.4. Компиляция выполнялась с использованием

опции –O3. В отличие от применения бинарной инструментации использование данной опции допускается, так как входящие в ее состав оптимизации применяются уже после инструментации исходной программы. Также приведены накладные расходы при использовании Intel Advisor. В данном случае анализ зависимостей выполнялся с опцией –O0, чтобы гарантировать получение достоверных результатов. При этом замедление указано относительно программ, собранных с опцией –O3.

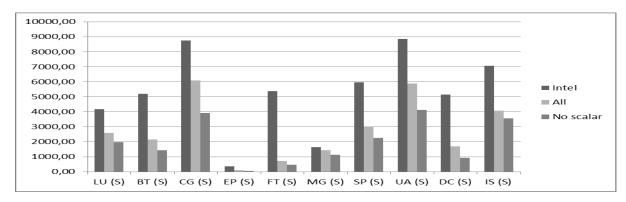


Рис. 2 Замедление С-тестов из набора NAS Parallel Benchmarks при полной (All) и выборочной (No scalar) инструментации и при использовании Intel Advisor.

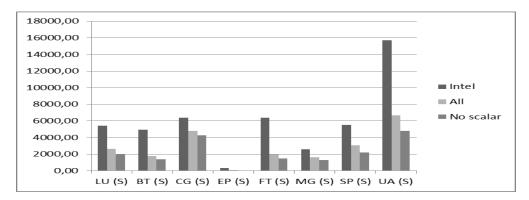


Рис. 3 Замедление Fortran-тестов из набора NAS Parallel Benchmarks при полной (All) и выборочной (No scalar) инструментации и при использовании Intel Advisor.

 \mathbf{C} расходов были целью снижения накладных использованы реализованные в SAPFOR средства статического анализа [7]. В большинстве случаев их оказывается достаточно для анализа скалярных переменных, к которым не применяются операции взятия адреса, и которые не участвую в операциях адресной арифметики. Для зависимостей по данным переменным выполняется их классификация с целью устранения зависимостей за счет использования редукционных операций и приватизации соответствующих данных. Данные переменные могут быть проигнорированы в процессе динамического анализа, более того обращения к данным переменным могут оптимизированы средствами LLVM, например, они могут

размещены на регистрах. Применение данной оптимизации позволило сократить замедление анализируемых программ до 40% (на тесте EP).

Таким образом, с учетом данной оптимизации время выполнения увеличивается в среднем до 2000 раз. Но совместно с применением статического анализа, обеспечивается полный анализ всей программы. При этом анализ трети всех циклов, выполняемый средствами Intel Advisor приводит к замедлению программы в среднем до 5000 раз.

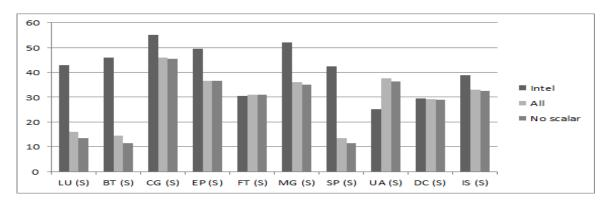


Рис. 4 Рост потребления памяти С-тестов из набора NAS Parallel Benchmarks при полной (All) и выборочной (No scalar) инструментации и при использовании Intel Advisor.

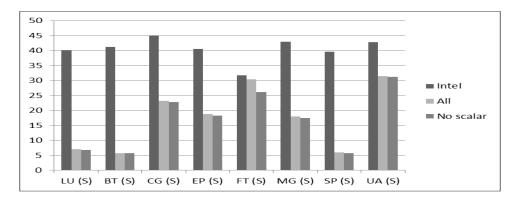


Рис. 5 Рост потребления памяти Fortran-тестов из набора NAS Parallel Benchmarks при полной (All) и выборочной (No scalar) инструментации и при использовании Intel Advisor.

Также была реализована дополнительная возможность, позволяющая выбрать функцию, начиная с которой должна выполняться инструментация. В данном случае будет проанализирована указанная функция, а также все функции, которые из нее вызываются. Выборочный анализ отдельных функций, важных для распараллеливания конкретного цикла значительно ускоряет анализ программ. Например, для теста LU (класс S) рост времени для анализа одного из основных циклов, с регулярной зависимостью по данным, которую можно устранить за счет конвейерного выполнения цикла, составляет 707 раз.

6. Заключение

В работе рассмотрен инструмент, предназначенный для динамического анализа зависимостей по данным, реализованный в рамках системы SAPFOR. Инструмент может быть использован, как для получения результатов анализа с целью автоматизации распараллеливания программ в системе SAPFOR, так и с целью ручного распараллеливания программ. Помимо определения основных типов зависимостей (flow, anti, output) также предоставляется рекомендация о том, какие зависимости могут быть устранены за счет приватизации переменных, в том числе массивов (что особенно важно из-за ограниченности возможностей статического анализа), а также о том для каких циклов может быть организовано конвейерное выполнение. При этом предоставляемой информации о расстоянии зависимостей достаточно для расстановки директив ACROSS DVM-языков, позволяющих организовать конвейер автоматически. Статический анализ скалярных переменных позволил снизить накладные проведение динамического анализа, не потеряв полноты результатов. Использование инструментации LLVM IR вместо бинарной инструментации помимо проведения предварительного статического анализа, позволяет выполнять оптимизацию программы после инструментации без потери точности результатов и их соотнесения с объектами исходного кода. Дальнейшие исследования планируется направить на большее снижение накладных расходов, так как распараллеливание для вычислительных систем с распределенной памятью требует анализа всей программ, сильно ограничивая возможности выборочного анализа циклов.

Исходные коды системы SAPFOR доступны на GitHub [13].

Работа выполнена при поддержке Российского фонда фундаментальных исследований, проект 18-01-00851-а, 17-01-00820-а.

Литература

- 1. Клинов М.С., Крюков В.А. Автоматическое распараллеливание Фортранпрограмм. Отображение на кластер // Вестник Нижегородского университета им. Н.И. Лобачевского, № 2, 2009. — С. 128–134.
- 2. Бахтин В.А., Жукова О.Ф., Катаев Н.А., Колганов А.С., Крюков В.А., Поддерюгина Н.В., Притула М.Н., Савицкая О.А., Смирнов А.А. Автоматизация распараллеливания программных комплексов // Научный сервис в сети Интернет: труды XVIII Всероссийской научной конференции (19-24 сентября 2016 г., г. Новороссийск). М.: ИПМ им. М.В.Келдыша, 2016. С. 76-85. doi:10.20948/abrau-2016-31
- 3. Konovalov, N.A., Krukov, V.A, Mikhajlov, S.N., Pogrebtsov, A.A.: Fortan DVM: a Language for Portable Parallel Program Development // Programming and Computer Software. vol. 21, no. 1, 1995. P. 35-38.
- 4. Бахтин В.А., Клинов М.С., Крюков В.А., Поддерюгина Н.В., Притула М.Н., Сазанов Ю.Л. Расширение DVM-модели параллельного программирования

- для кластеров с гетерогенными узлами // Вестник Южно-Уральского государственного университета, серия "Математическое моделирование и программирование", №18 (277), выпуск 12 Челябинск: Издательский центр ЮУрГУ, 2012. С. 82-92
- 5. Kim M., Kim H., Luk CK. Prospector: A dynamic data-dependence profiler to help parallel programming // HotPar'10: Proceedings of the USENIX workshop on Hot Topics in parallelism, 2010.
- 6. A. J. Dorta, C. Rodríguez, F. de Sande, and A. Gonzalez-Escribano. The OpenMP Source Code Repository // Parallel, Distributed, and Network-Based Processing, Euromicro Conference, 2005.
- 7. Kataev N.A. Application of the LLVM Compiler Infrastructure to the Program Analysis in SAPFOR // Voevodin V., Sobolev S. (eds) Supercomputing. RuSCDays 2018. Communications in Computer and Information Science, vol 965. Springer, Cham, 2018 P. 487-499. doi:10.1007/978-3-030-05807-4 41
- 8. NAS Parallel Benchmarks. URL: https://www.nas.nasa.gov/publications/npb.html.
- 9. Seo, S., Jo, G., Lee, J. Performance Characterization of the NAS Parallel Benchmarks in OpenCL // 2011 IEEE International Symposium on. Workload Characterization (IISWC), 2011. P. 137-148
- 10. Lattner, C., Adve, V. LLVM: A Compilation Framework for Lifelong Program Analysis & Transformation // Proc. of the 2004 International Symposium on Code Generation and Optimization (CGO'04). Palo Alto, California, 2004
- 11. Intel Parallel Studio. URL: https://software.intel.com/en-us/parallel-studio-xe
- 12. Kim M., Kim H., Luk CK. SD3: A Scalable Approach to Dynamic Data-Dependence Profiling // 2010 43rd Annual IEEE/ACM International Symposium on Microarchitecture. — IEEE, 2011. — doi:10.1109/MICRO.2010.49
- 13. SAPFOR. URL: https://github.com/dvm-system.

References

- 1. Klinov M.S., Kriukov V.A. Avtomaticheskoe rasparallelivanie Fortran-programm. Otobrazhenie na klaster // Vestnik Nizhegorodskogo universiteta im. N.I. Lobachevskogo, № 2, 2009. P. 128–134.
- 2. Bakhtin V.A., Zhukova O.F., Kataev N.A., Kolganov A.S., Kriukov V.A., Podderiugina N.V., Pritula M.N., Savitskaia O.A., Smirnov A.A. Avtomatizatsiia rasparallelivaniia programmnykh kompleksov // Nauchnyi servis v seti Internet: trudy XVIII Vserossiiskoi nauchnoi konferentsii (19-24 sentiabria 2016 g., g. Novorossiisk). M.: IPM im. M.V.Keldysha, 2016. P. 76-85. doi:10.20948/abrau-2016-31
- 3. Konovalov, N.A., Krukov, V.A, Mikhajlov, S.N., Pogrebtsov, A.A.: Fortan DVM: a Language for Portable Parallel Program Development // Programming and Computer Software. vol. 21, no. 1, 1995. P. 35-38.

- 4. Bakhtin V.A., Klinov M.S., Kriukov V.A., Podderiugina N.V., Pritula M.N., Sazanov Iu.L. Rasshirenie DVM-modeli parallelnogo programmirovaniia dlia klasterov s geterogennymi uzlami // Vestnik Iuzhno-Uralskogo gosudarstvennogo universiteta, seriia "Matematicheskoe modelirovanie i programmirovanie", №18 (277), vypusk 12 Cheliabinsk: Izdatelskii tsentr IuUrGU, 2012. C. 82-92
- 5. Kim M., Kim H., Luk CK. Prospector: A dynamic data-dependence profiler to help parallel programming // HotPar'10: Proceedings of the USENIX workshop on Hot Topics in parallelism, 2010.
- 6. A. J. Dorta, C. Rodríguez, F. de Sande, and A. Gonzalez-Escribano. The OpenMP Source Code Repository // Parallel, Distributed, and Network-Based Processing, Euromicro Conference, 2005.
- 7. Kataev N.A. Application of the LLVM Compiler Infrastructure to the Program Analysis in SAPFOR // Voevodin V., Sobolev S. (eds) Supercomputing. RuSCDays 2018. Communications in Computer and Information Science, vol 965. Springer, Cham, 2018 P. 487-499. doi:10.1007/978-3-030-05807-4_41
- 8. NAS Parallel Benchmarks. URL: https://www.nas.nasa.gov/publications/npb.html.
- 9. Seo, S., Jo, G., Lee, J. Performance Characterization of the NAS Parallel Benchmarks in OpenCL // 2011 IEEE International Symposium on. Workload Characterization (IISWC), 2011. P. 137-148
- 10. Lattner, C., Adve, V. LLVM: A Compilation Framework for Lifelong Program Analysis & Transformation // Proc. of the 2004 International Symposium on Code Generation and Optimization (CGO'04). Palo Alto, California, 2004
- 11. Intel Parallel Studio. URL: https://software.intel.com/en-us/parallel-studio-xe
- 12. Kim M., Kim H., Luk CK. SD3: A Scalable Approach to Dynamic Data-Dependence Profiling // 2010 43rd Annual IEEE/ACM International Symposium on Microarchitecture. — IEEE, 2011. — doi:10.1109/MICRO.2010.49
- 13. SAPFOR. URL: https://github.com/dvm-system.